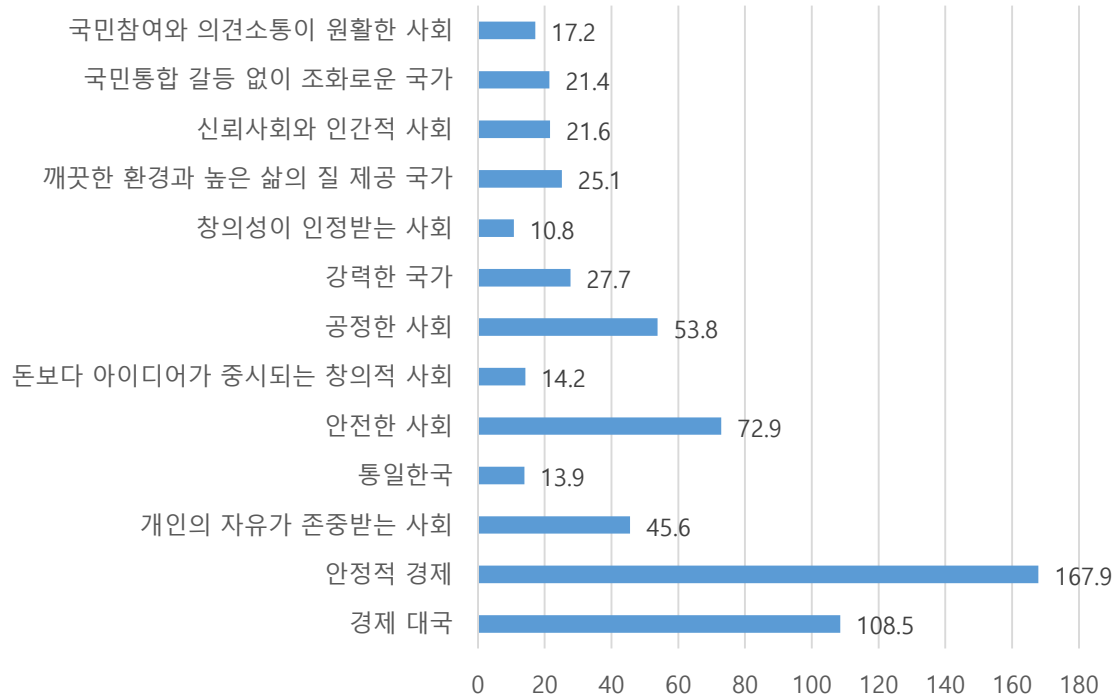


# 국정가치와 정부역할, 정부신뢰에 대한 한국인의 인식변화

성균관대학교  
행정학과. 국정전문대학원  
국정평가연구소 소장  
박형준 교수

2020.07.06

## 우리나라 장기적 국가목표(비전) 전체 순위 (가중치 적용)

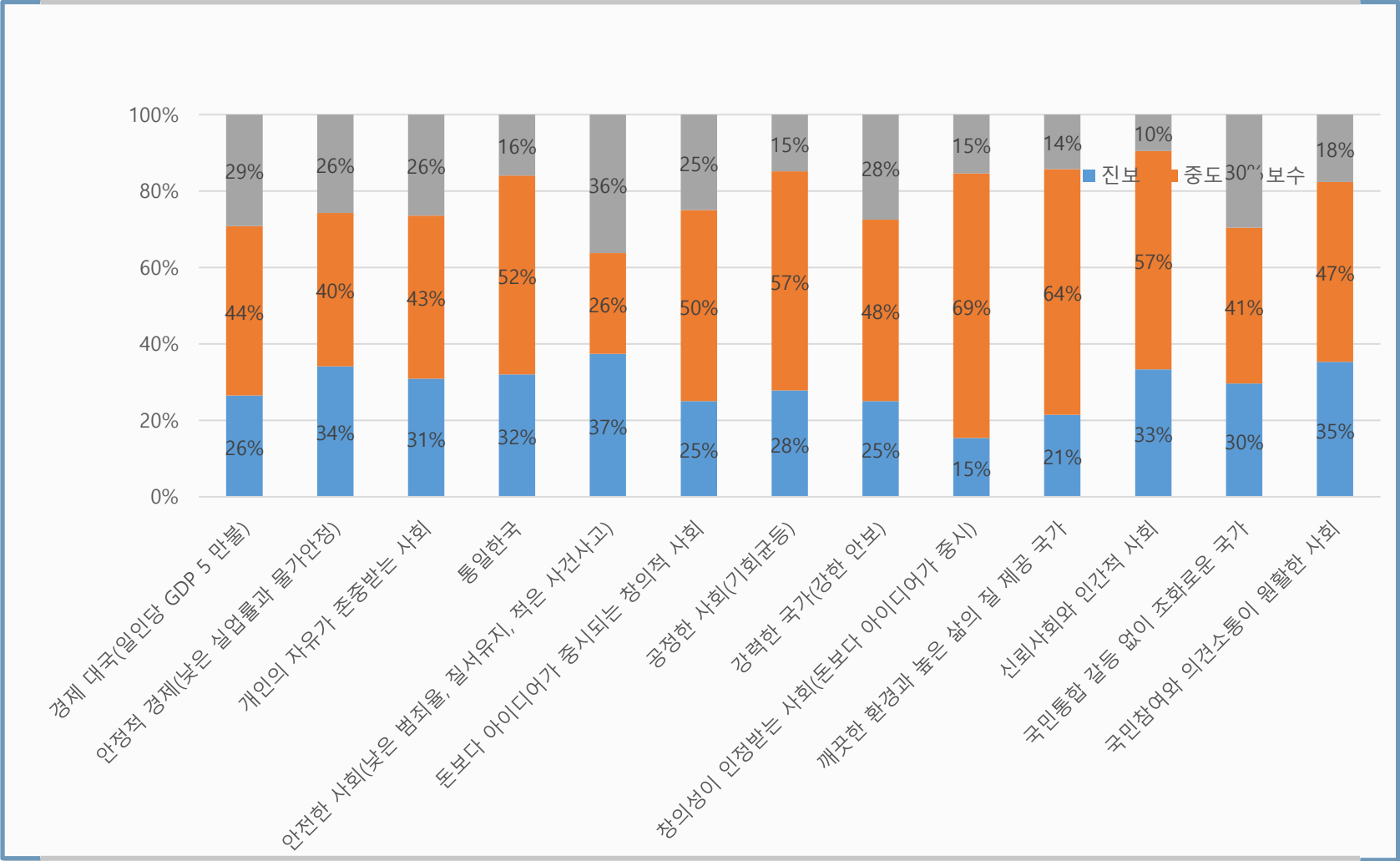


항목	가중치 적용	%
경제 대국(1인당 GDP 5만불)	108.5	18.1
안정적 경제(낮은 실업률과 물가안정)	167.9	28.0
개인의 자유가 존중받는 사회	45.6	7.6
통일한국	13.9	2.3
안전한 사회(낮은 범죄율, 질서유지, 적은 사건사고)	72.9	12.2
돈보다 아이디어가 중시되는 창의적 사회	14.2	2.4
공정한 사회(기회 균등)	53.8	9.0
강력한 국가(강한 안보)	27.7	4.6
창의성이 인정받는 사회(돈보다 아이디어가 중시)	10.8	1.8
깨끗한 환경과 높은 삶의 질 제공 국가	25.1	4.2
신뢰사회와 인간적 사회	21.6	3.6
국민통합 갈등 없이 조화로운 국가	21.4	3.6
국민참여와 의견소통이 원활한 사회	17.2	2.9
합계	600.6	100.1

- 우리나라 장기적 국가목표(비전)로 가장 중요하다고 생각하는 전체 순위 분석 결과
- 가중치를 설정한 후 분석결과 안정적 경제가 167.9(28.0%)로 가장 높게 나타났으며, 경제 대국 108.5(18.1%), 안전한 사회 72.9(12.2%) 순서로 나타남
- 2020년 한국인이 인식하는 우리나라 장기적 국가 목표의 1순위가 경제 문제로 나타나 경제 상황에 대한 국민의 인식이 결과로 나타남

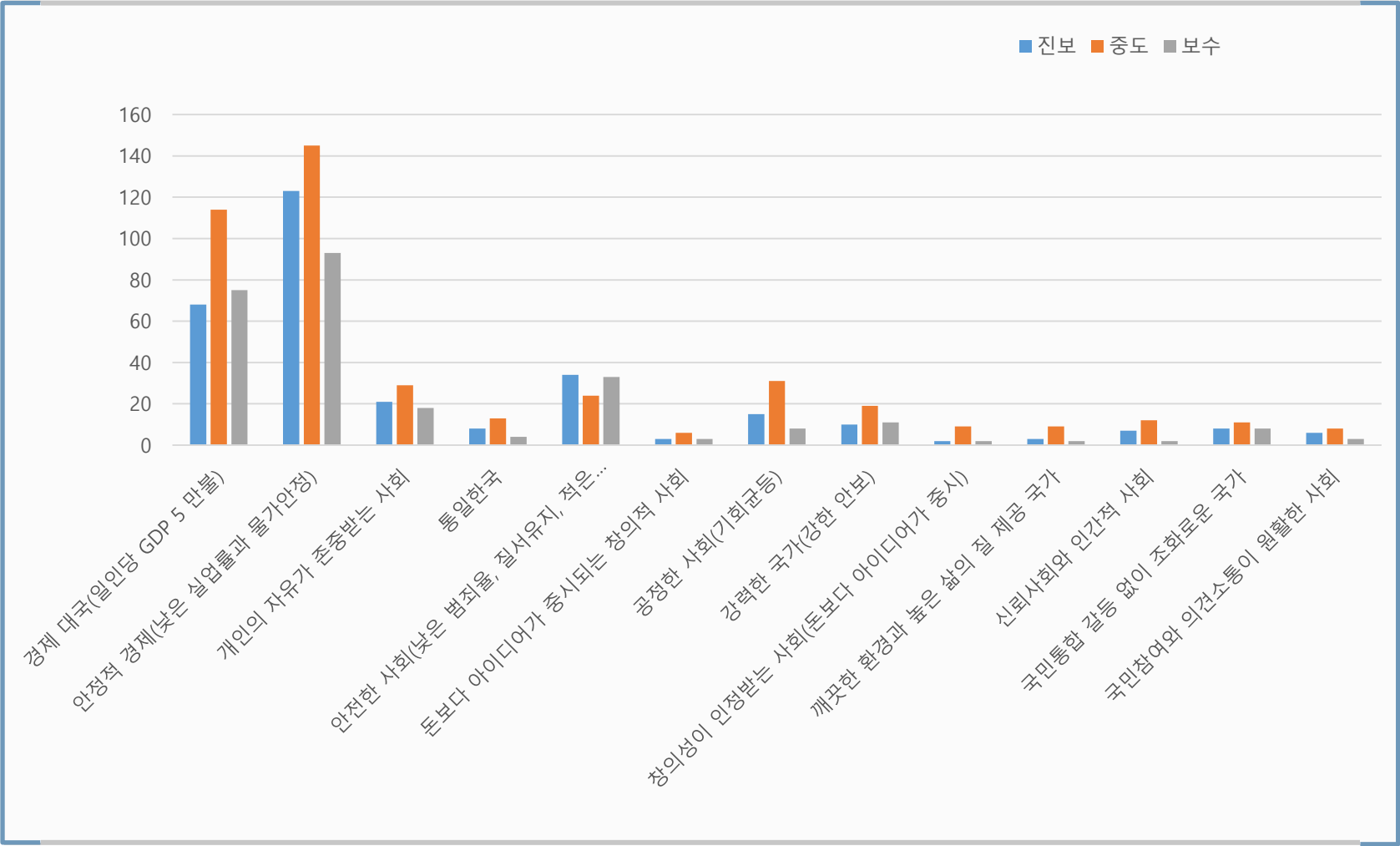
# 2020년 우리나라 장기적 국가목표로 가장 중요한 것은?

이념 성향별 최우선 국가목표

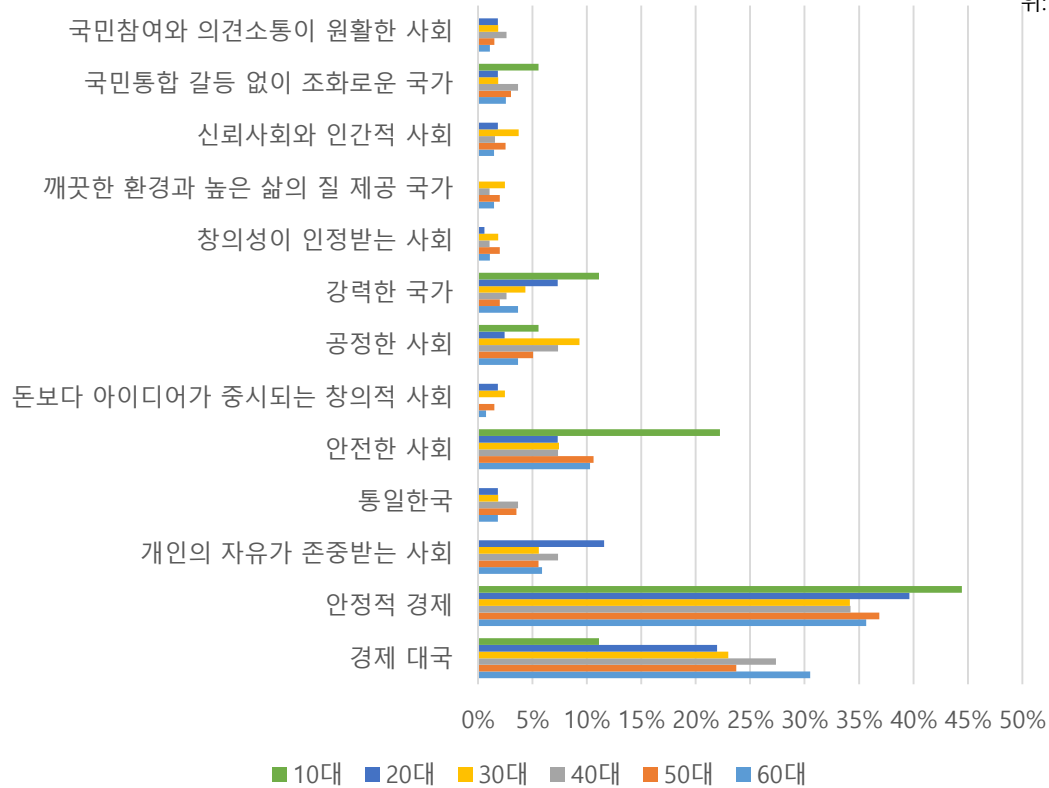


2020년 우리나라 장기적 국가목표로 가장 중요한 것은?

이념 성향별 최우선 국가목표



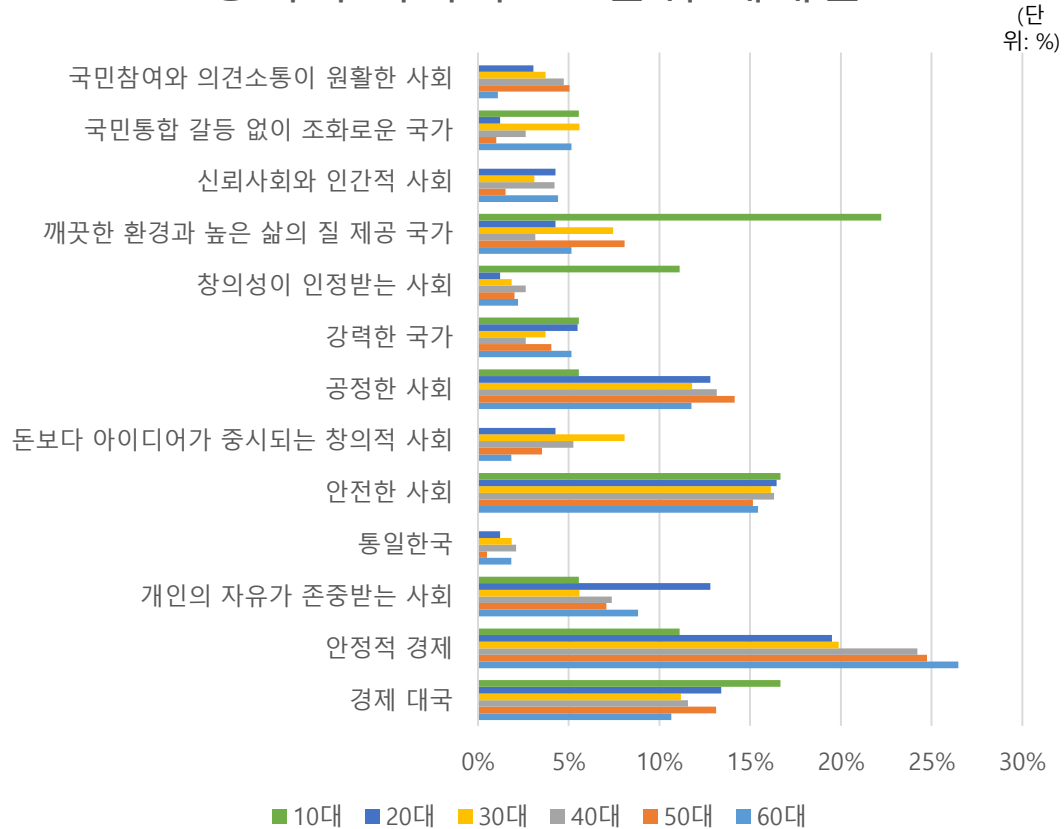
## 장기적 국가목표 1순위-세대별



	10대		20대		30대		40대		50대		60대	
	명	%	명	%	명	%	명	%	명	%	명	%
경제 대국	2	11.1	36	22.0	37	23.0	52	27.4	47	23.7	83	30.5
안정적 경제	8	44.4	65	39.6	55	34.2	65	34.2	73	36.9	97	35.7
개인의 자유가 존중받는 사회	0	0.0	19	11.6	9	5.6	14	7.4	11	5.6	16	5.9
통일한국	0	0.0	3	1.8	3	1.9	7	3.7	7	3.5	5	1.8
안전한 사회	4	22.2	12	7.3	12	7.5	14	7.4	21	10.6	28	10.3
돈보다 아이디어가 중시되는 창의적 사회	0	0.0	3	1.8	4	2.5	0	0.0	3	1.5	2	0.7
공정한 사회	1	5.6	4	2.4	15	9.3	14	7.4	10	5.1	10	3.7
강력한 국가	2	11.1	12	7.3	7	4.3	5	2.6	4	2.0	10	3.7
창의성이 인정받는 사회	0	0.0	1	0.6	3	1.9	2	1.1	4	2.0	3	1.1
깨끗한 환경과 높은 삶의 질 제공 국가	0	0.0	0	0.0	4	2.5	2	1.1	4	2.0	4	1.5
신뢰사회와 인간적 사회	0	0.0	3	1.8	6	3.7	3	1.6	5	2.5	4	1.5
국민통합 갈등 없이 조화로운 국가	1	5.6	3	1.8	3	1.9	7	3.7	6	3.0	7	2.6
국민참여와 의견소통이 원활한 사회	0	0.0	3	1.8	3	1.9	5	2.6	3	1.5	3	1.1
합계	18	100	164	100	161	100	190	100	198	100	272	100

- 전 세대 모두 1순위 안정적 경제가 가장 높게 나타남
- 10대 안전한 사회, 20대, 30대, 40대, 50대, 60대, 경제대국
- 10대 경제대국, 강력한 국가, 20대 개인의 자유가 존중받는 사회, 30대 공정한 사회, 50, 60대, 안전한 사회
- 10대, 50대, 60대에서 안전한 사회 강조, 20대는 개인의 자유 강조, 30대는 공정한 사회 강조

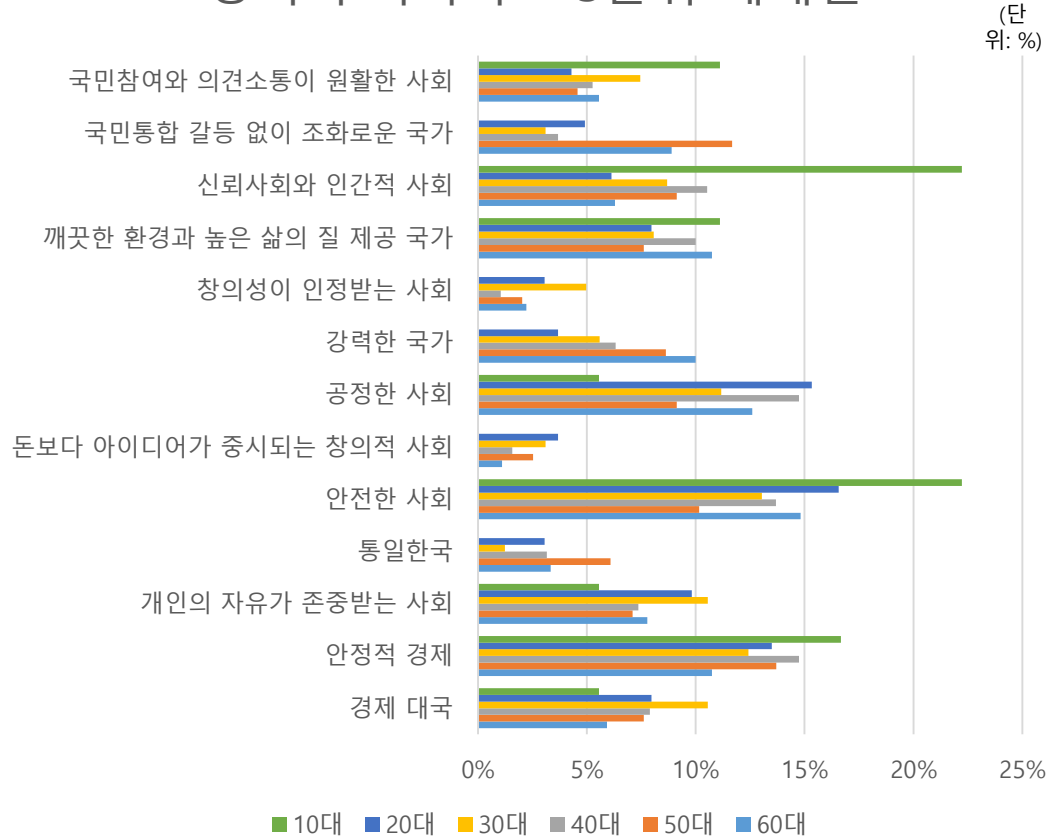
## 장기적 국가목표 2순위-세대별



	10대		20대		30대		40대		50대		60대	
	명	%	명	%	명	%	명	%	명	%	명	%
경제 대국	3	16.7	22	13.4	18	11.2	22	11.6	26	13.1	29	10.7
안정적 경제	2	11.1	32	19.5	32	19.9	46	24.2	49	24.7	72	26.5
개인의 자유가 존중받는 사회	1	5.6	21	12.8	9	5.6	14	7.4	14	7.1	24	8.8
통일한국	0	0.0	2	1.2	3	1.9	4	2.1	1	0.5	5	1.8
안전한 사회	3	16.7	27	16.5	26	16.1	31	16.3	30	15.2	42	15.4
돈보다 아이디어가 중시되는 창의적 사회	0	0.0	7	4.3	13	8.1	10	5.3	7	3.5	5	1.8
공정한 사회	1	5.6	21	12.8	19	11.8	25	13.2	28	14.1	32	11.8
강력한 국가	1	5.6	9	5.5	6	3.7	5	2.6	8	4.0	14	5.1
창의성이 인정받는 사회	2	11.1	2	1.2	3	1.9	5	2.6	4	2.0	6	2.2
깨끗한 환경과 높은 삶의 질 제공 국가	4	22.2	7	4.3	12	7.5	6	3.2	16	8.1	14	5.1
신뢰사회와 인간적 사회	0	0.0	7	4.3	5	3.1	8	4.2	3	1.5	12	4.4
국민통합 갈등 없이 조화로운 국가	1	5.6	2	1.2	9	5.6	5	2.6	2	1.0	14	5.1
국민참여와 의견소통이 원활한 사회	0	0.0	5	3.0	6	3.7	9	4.7	10	5.1	3	1.1
합계	18	100	164	100	161	100	190	100	198	100	272	100

- 2순위 결과 10대 깨끗한 환경과 높은 삶의 질 제공 국가 강조
- 20대 이상 안정적 경제 강조, 30대 이상 공정한 사회 강조
- 전 세대 안전한 사회 강조
- 2순위 결과 경제 문제 다음으로 전 세대에서 안전한 사회를 강조하여 사회적 위험에 대한 안전을 강조

## 장기적 국가목표 3순위-세대별



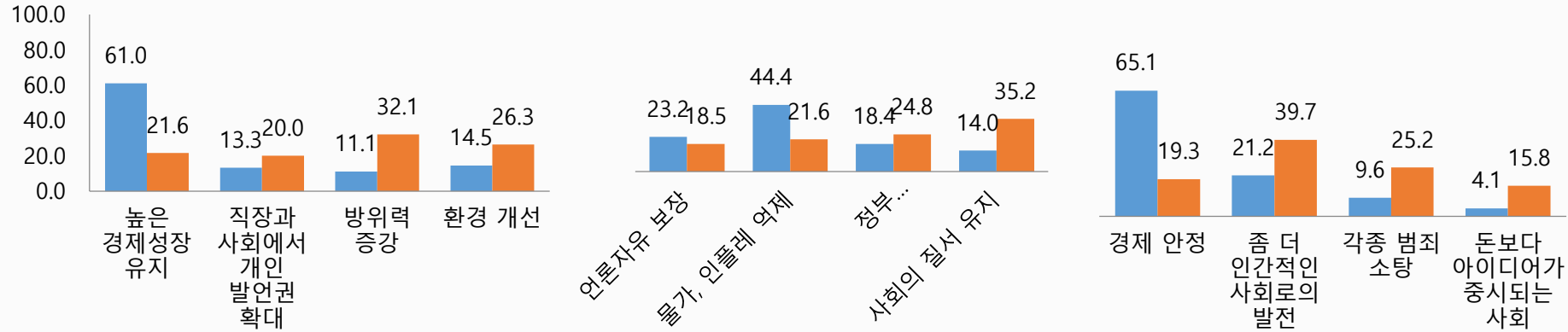
	10대		20대		30대		40대		50대		60대	
	명	%	명	%	명	%	명	%	명	%	명	%
경제 대국	1	5.6	13	8.0	17	10.6	15	7.9	15	7.6	16	5.9
안정적 경제	3	16.7	22	13.5	20	12.4	28	14.7	27	13.7	29	10.7
개인의 자유가 존중받는 사회	1	5.6	16	9.8	17	10.6	14	7.4	14	7.1	21	7.8
통일한국	0	0.0	5	3.1	2	1.2	6	3.2	12	6.1	9	3.3
안전한 사회	4	22.2	27	16.6	21	13.0	26	13.7	20	10.2	40	14.8
돈보다 아이디어가 중시되는 창의적 사회	0	0.0	6	3.7	5	3.1	3	1.6	5	2.5	3	1.1
공정한 사회	1	5.6	25	15.3	18	11.2	28	14.7	18	9.1	34	12.6
강력한 국가	0	0.0	6	3.7	9	5.6	12	6.3	17	8.6	27	10.0
창의성이 인정받는 사회	0	0.0	5	3.1	8	5.0	2	1.1	4	2.0	6	2.2
깨끗한 환경과 높은 삶의 질 제공 국가	2	11.1	13	8.0	13	8.1	19	10.0	15	7.6	29	10.7
신뢰사회와 인간적 사회	4	22.2	10	6.1	14	8.7	20	10.5	18	9.1	17	6.3
국민통합 갈등 없이 조화로운 국가	0	0.0	8	4.9	5	3.1	7	3.7	23	11.7	24	8.9
국민참여와 의견소통이 원활한 사회	2	11.1	7	4.3	12	7.5	10	5.3	9	4.6	15	5.6
합계	18	100	164	100	161	100	190	100	198	100	272	100

- 3순위 결과 전 세대 안정적 경제, 안전한 사회 강조
- 10대 신뢰사회와 인간적 사회 강조, 50대 국민통합 갈등 없이 조화로운 국가 강조, 60대 깨끗한 환경과 높은 삶의 질 제공 국가 강조, 10대와 60대에서만 깨끗한 환경과 높은 삶의 질 제공 국가를 강조함
- 20, 30, 40, 60대 공정한 사회 강조, 사회 정의 실현을 중요시 하는 것으로 나타남

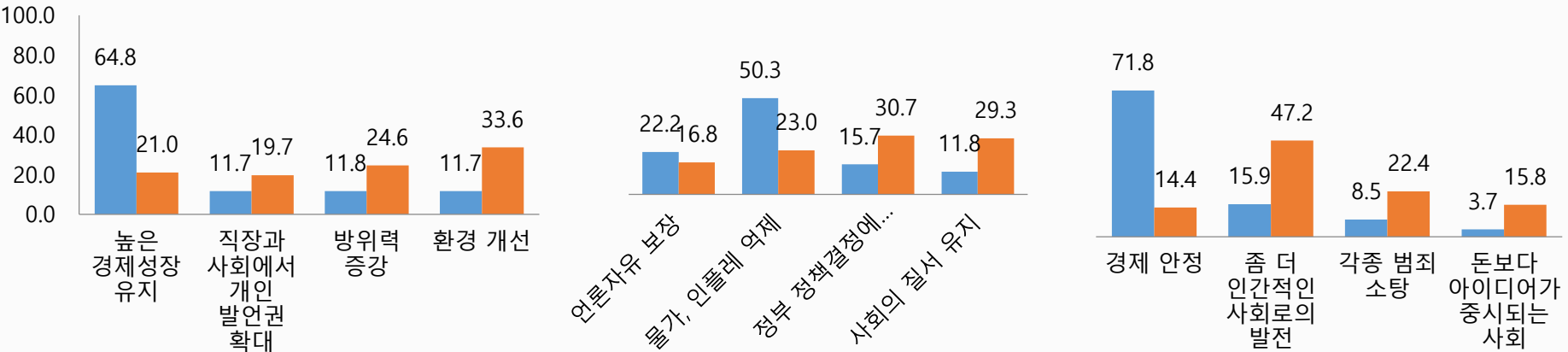
## 우리나라 장기적 국가목표로 가장 중요한 것은?

■ 1순위 ■ 2순위

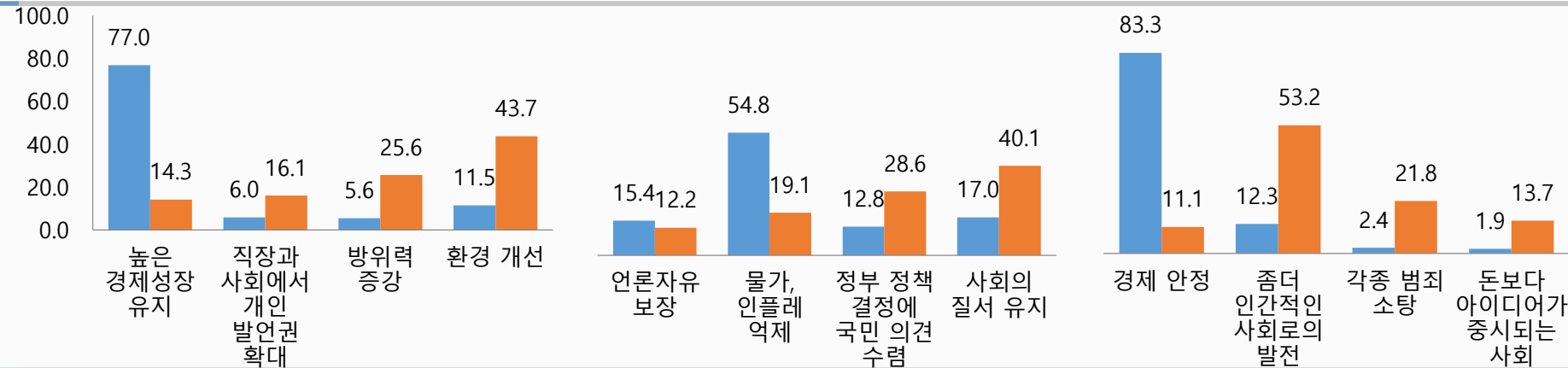
2015년



2010년



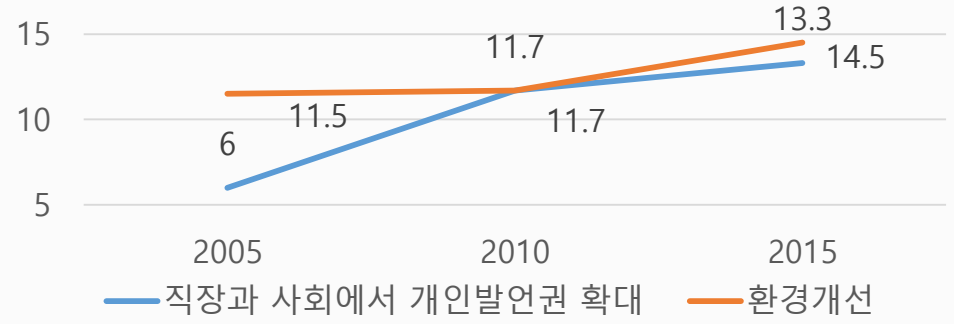
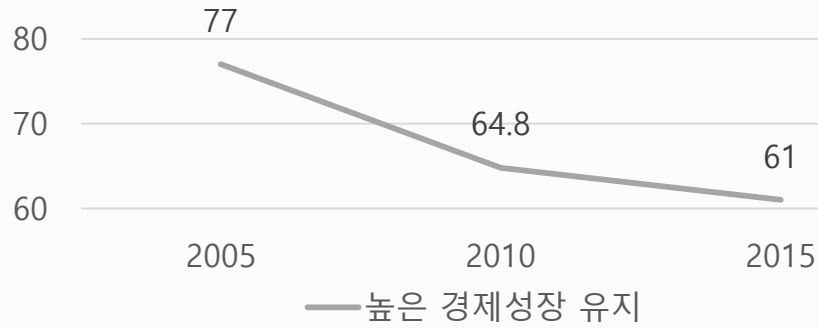
2005년



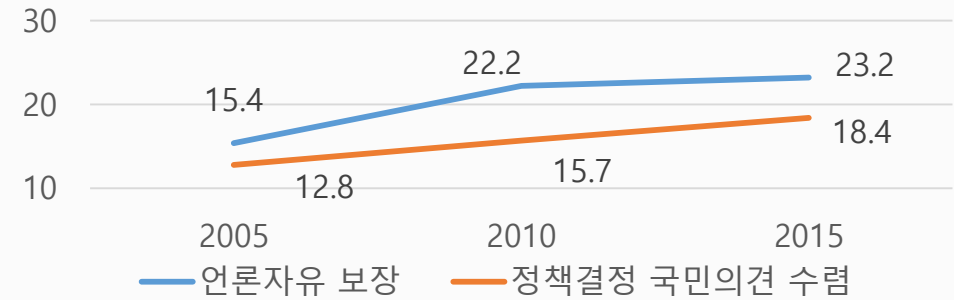


## 우리나라 장기적 국가목표로 가장 중요한 것은?

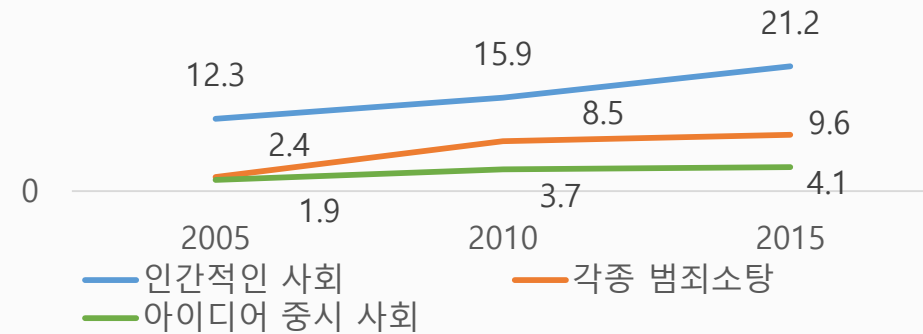
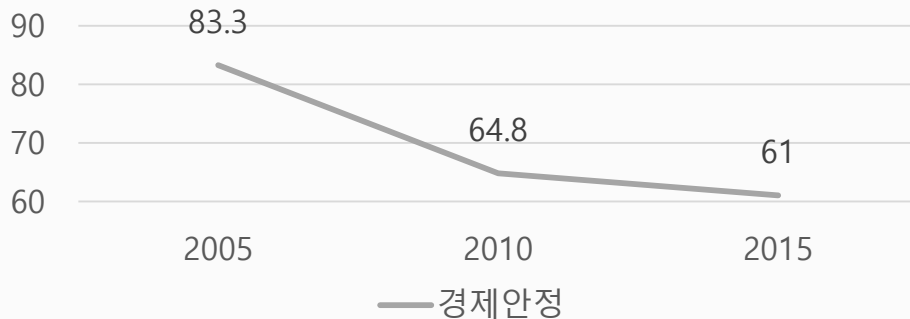
경제성장  
개인발언권  
방위력증강  
환경개선



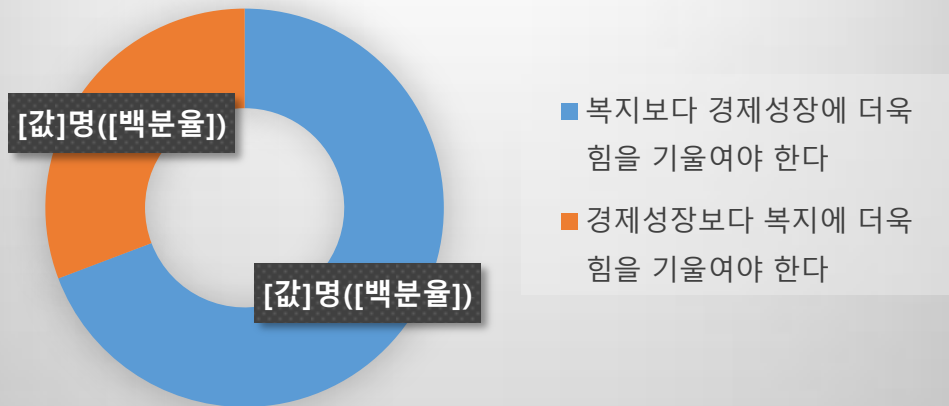
언론자유 보장  
물가인플레이션 억제  
정책결정 국민 의견 수렴  
사회질서 유지



경제안정  
인간적 사회  
각종 범죄 소탕  
아이디어 중시 사회

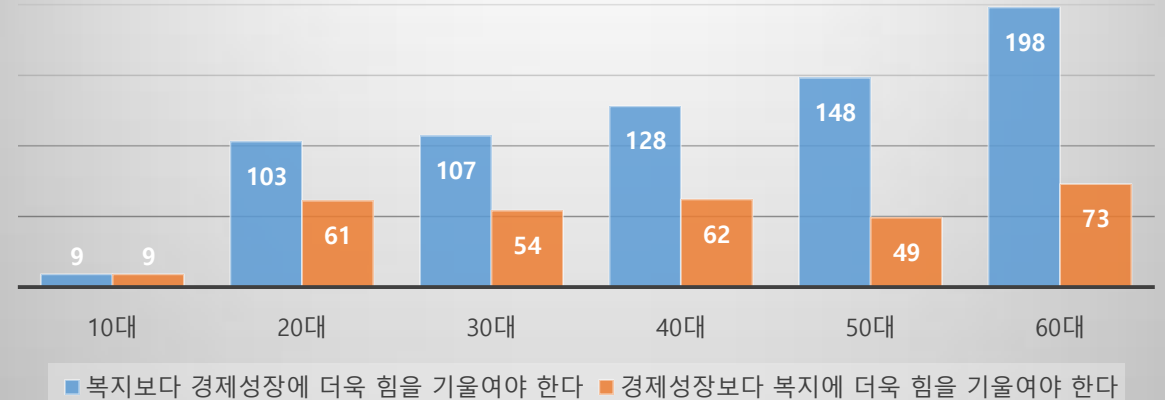


## 이념정향과 정치사회인식-경제 및 복지



항목	빈도(명)	%
복지보다 경제성장에 더욱 힘을 기울여야 한다	693	69.1
경제성장보다 복지에 더욱 힘을 기울여야 한다	308	30.7

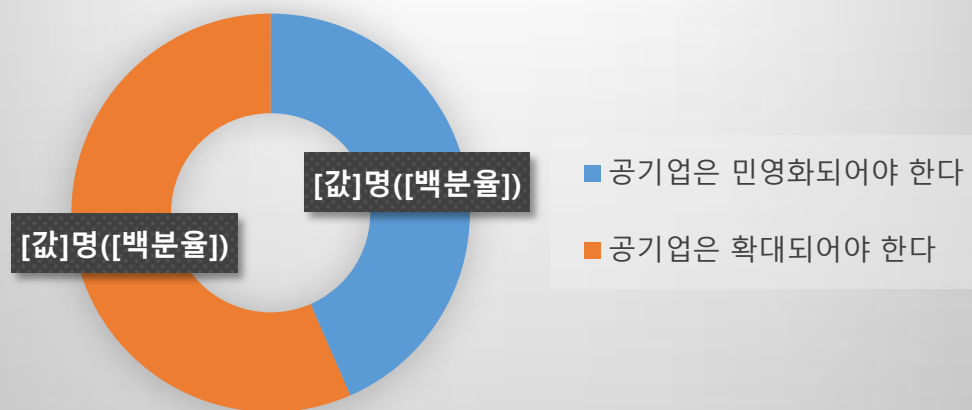
## 세대별 인식-경제 및 복지



	10대		20대		30대		40대		50대		60대	
	명	%	명	%	명	%	명	%	명	%	명	%
경제성장	9	50	103	63	107	66	128	67	148	75	198	73
복지	9	50	61	37	54	34	62	33	49	25	73	27
합계	18	100	164	100	161	100	190	100	197	100	271	100

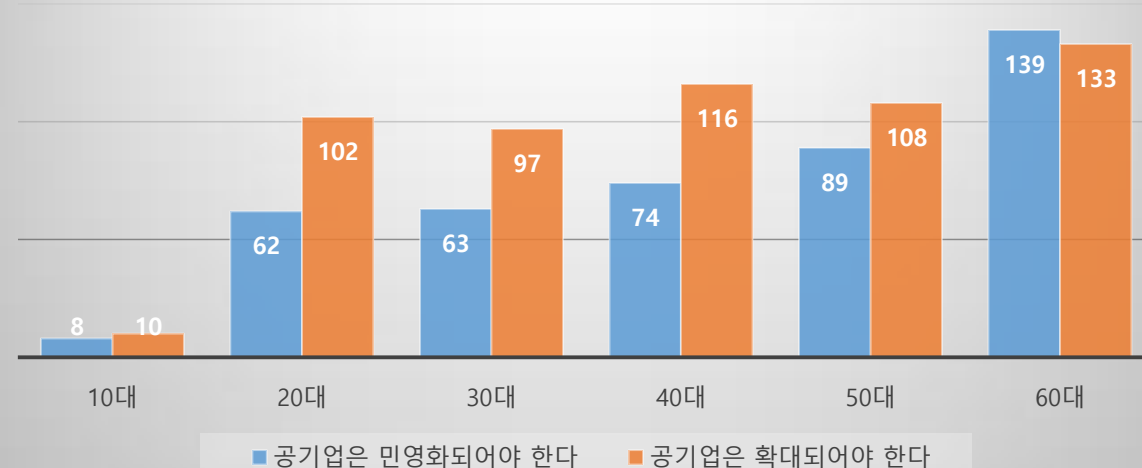
- 문49. 2) 다음 두 가지 의견 중 선택(경제 및 복지)
- 분석결과 **경제성장을 복지보다 더 중요시 하는 것으로 나타나(693명, 69.1%)** 분배보다는 성장을 더 강조함
- 세대별 분석결과 10대를 제외한 20대 이상 모두 경제성장을 강조함
- 20대 차이가 가장 적음, 50대 차이가 가장 큼

## 이념정향과 정치사회인식-공기업 인식



항목	빈도(명)	%
공기업은 민영화되어야 한다	435	43.4
공기업은 확대되어야 한다	566	56.4

## 세대별 인식-공기업 인식



	10대		20대		30대		40대		50대		60대	
	명	%	명	%	명	%	명	%	명	%	명	%
민영화	8	44	62	38	63	39	74	39	89	45	139	51
확대	10	56	102	62	97	61	116	61	108	55	133	49
합계	18	100	164	100	160	100	190	100	197	100	272	100

- 문49. 3) 다음 두 가지 의견 중 선택(공기업 인식)
- 분석결과 **공기업이 확대되어야 함을 강조하는 것으로 나타남(566명, 56.4%)**
- 세대별 분석결과 60대를 제외한 10, 20, 30, 40, 50대에서 공기업 확대를 강조함

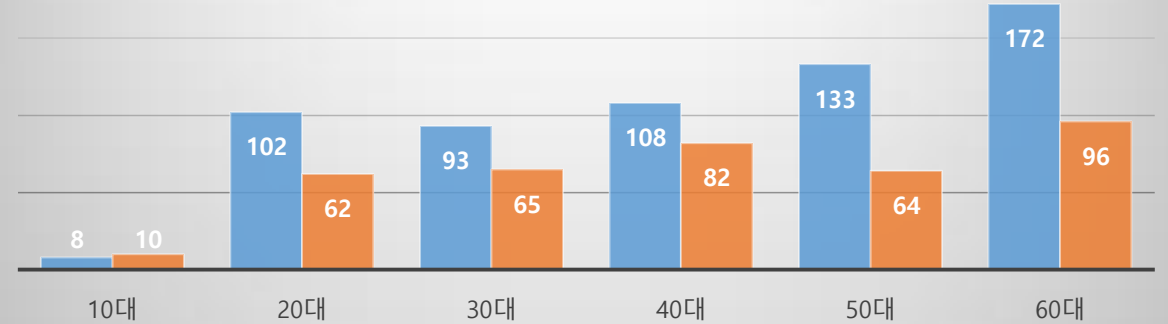
## 이념정향과 정치사회인식-정부 규제



- 경제가 활성화되려면 기업에 대한 정부의 규제를 완화해야 한다
- 공정한 시장경제를 위해서 기업에 대한 정부의 규제가 강화되어야 한다

항목	빈도(명)	%
경제가 활성화되려면 기업에 대한 정부의 규제를 완화해야 한다	616	61.4
공정한 시장경제를 위해서 기업에 대한 정부의 규제가 강화되어야 한다	379	37.8

## 세대별 인식-정부 규제

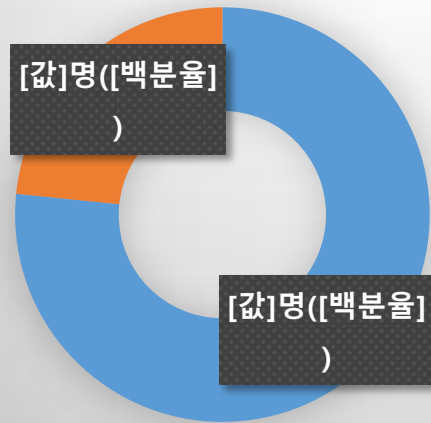


- 경제가 활성화되려면 기업에 대한 정부의 규제를 완화해야 한다
- 공정한 시장경제를 위해서 기업에 대한 정부의 규제가 강화되어야 한다

	10대		20대		30대		40대		50대		60대	
	명	%	명	%	명	%	명	%	명	%	명	%
완화	8	44	102	62	93	59	108	57	133	68	172	64
강화	10	56	62	38	65	41	82	43	64	32	96	36
합계	18	100	164	100	158	100	190	100	197	100	268	100

- 문49. 4) 다음 두 가지 의견 중 선택(정부 규제)
- 분석결과 **기업에 대한 정부의 규제를 완화하는 것을 더 중요시 하는 것으로 나타나(616명, 61.4%)** 경제 활성화를 위한 규제 완화의 필요성을 인식하고 있음
- 세대별 분석결과 10대를 제외한 20대 이상부터는 기업에 대한 정부의 규제를 완화해야 한다고 인식하고

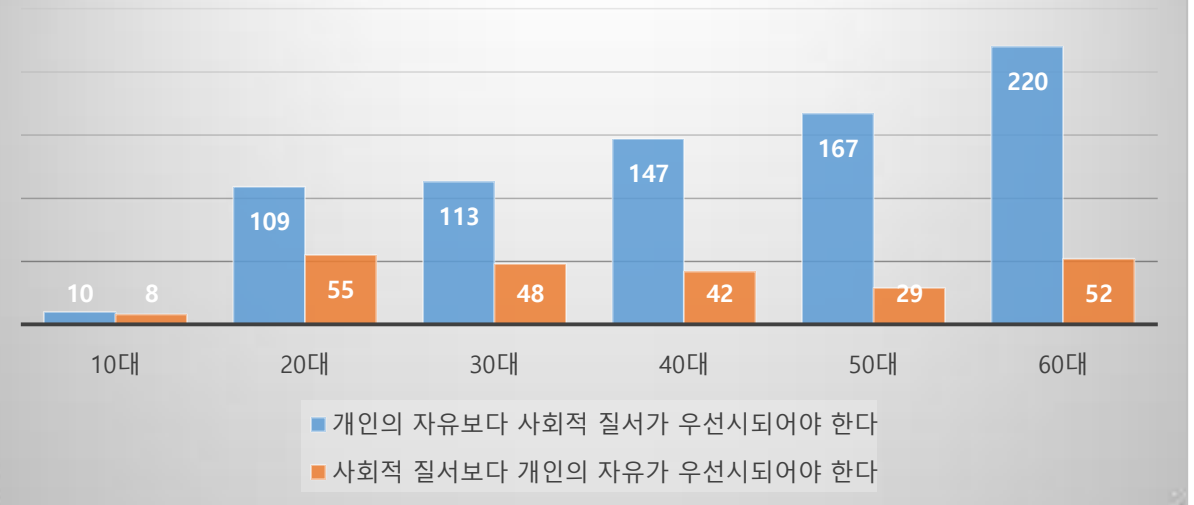
## 이념정향과 정치사회인식-개인 자유 및 사회 질서



- 개인의 자유보다 사회적 질서가 우선시되어야 한다
- 사회적 질서보다 개인의 자유가 우선시되어야 한다

항목	빈도(명)	%
개인의 자유보다 사회적 질서가 우선시되어야 한다	766	76.4
사회적 질서보다 개인의 자유가 우선시되어야 한다	234	23.3

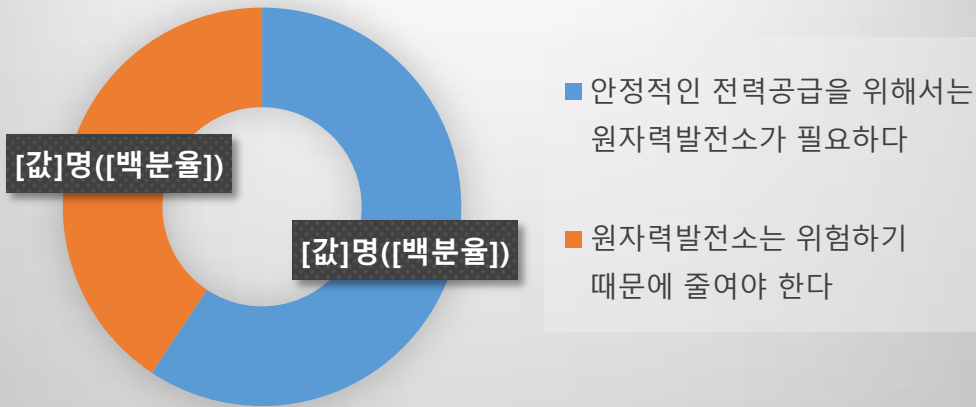
## 세대별 인식-개인 자유 및 사회질서



	10대		20대		30대		40대		50대		60대	
	명	%	명	%	명	%	명	%	명	%	명	%
질서	10	56	109	66	113	70	147	77	167	84	220	81
자유	8	44	55	34	48	30	42	22	29	15	52	19
합계	18	100	164	100	161	100	190	100	198	100	272	100

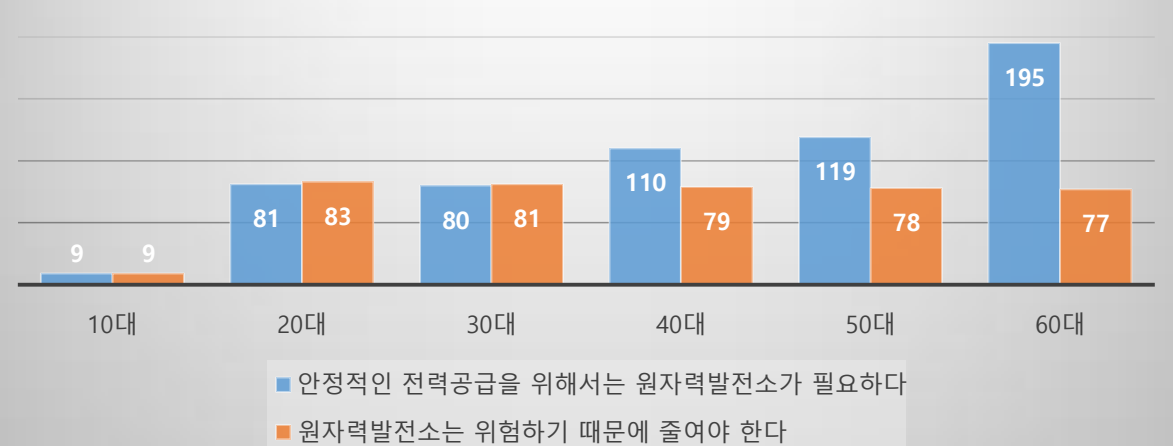
- 문49. 7) 다음 두 가지 의견 중 선택(개인 자유 및 사회 질서)
- 분석결과 **개인의 자유보다 사회적 질서가 더 중요시 하는 것으로 나타남(766명, 76.4%)**
- 세대별 분석결과 전 세대에서 개인의 자유보다 사회적 질서가 우선이라고 생각함. 특히 50, 60대에서는 차이가 더 크게 나타남

## 이념정향과 정치사회인식-원자력발전소



항목	빈도(명)	%
안정적인 전력공급을 위해서는 원자력발전소가 필요하다	594	59.2
원자력발전소는 위험하기 때문에 줄여야 한다	407	40.6

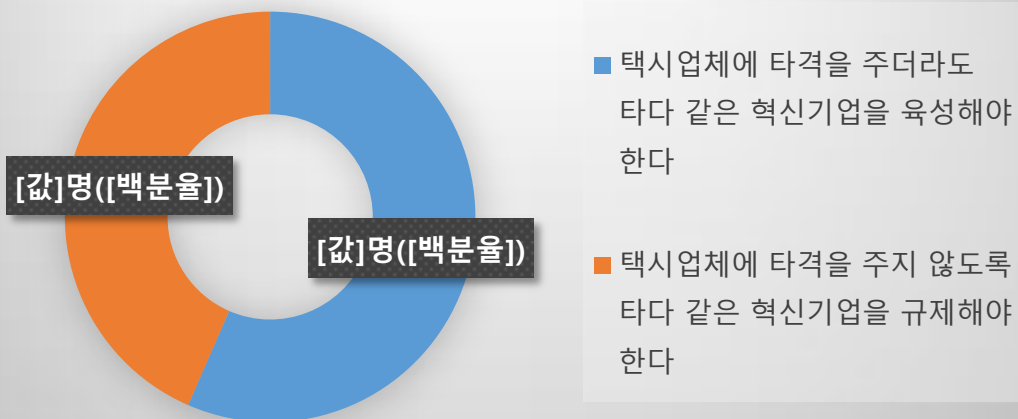
## 세대별 인식-원자력발전소



	10대		20대		30대		40대		50대		60대	
	명	%	명	%	명	%	명	%	명	%	명	%
필요	9	50	81	49	80	50	110	58	119	60	195	72
감소	9	50	83	51	81	50	79	42	78	39	77	28
합계	18	100	164	100	161	100	190	100	198	100	272	100

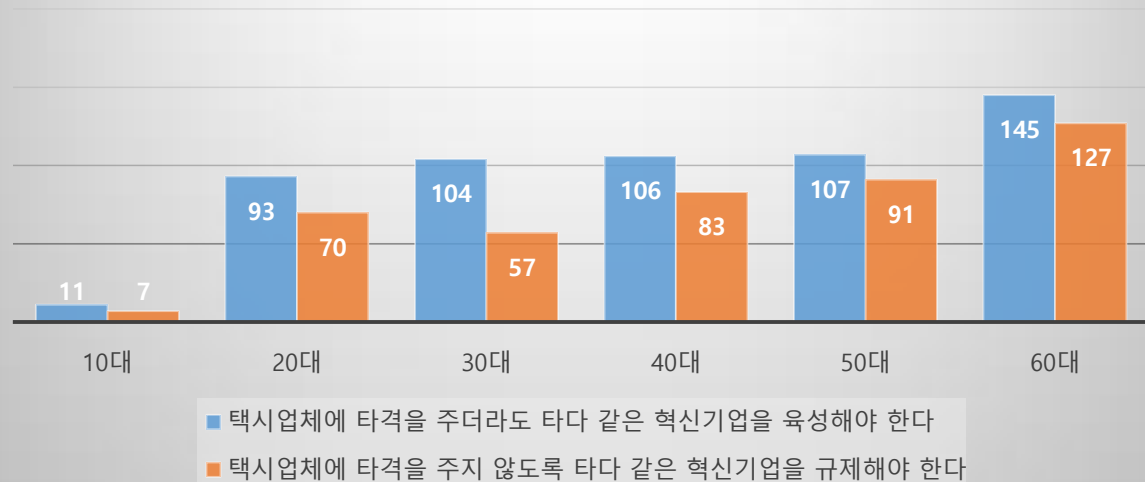
- 문49. 11) 다음 두 가지 의견 중 선택(원자력 발전소)
- 분석결과 원자력발전소가 필요하다고 나타나(594명, 59.2%) 원자력발전소의 위험성보다 안정적인 전력공급을 더 중요하게 인식하고 있음
- 세대별 분석결과 30대 이하는 원자력 발전소 필요/감소 의견이 유사하지만 40대 이상은 원자력발전소를 필요하다고 인식함. 40대 이상에서 원자력발전소의 강한 필요성이 전체 세대 결과에 반영됨

## 이념정향과 정치사회인식-혁신기업 육성 및 규제



항목	빈도(명)	%
택시업체에 타격을 주더라도 타다 같은 혁신기업을 육성해야 한다	566	56.4
택시업체에 타격을 주지 않도록 타다 같은 혁신기업을 규제해야 한다	435	43.4

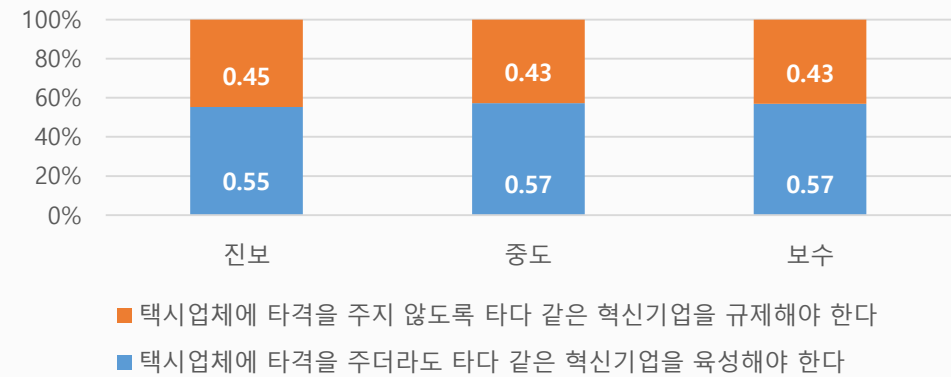
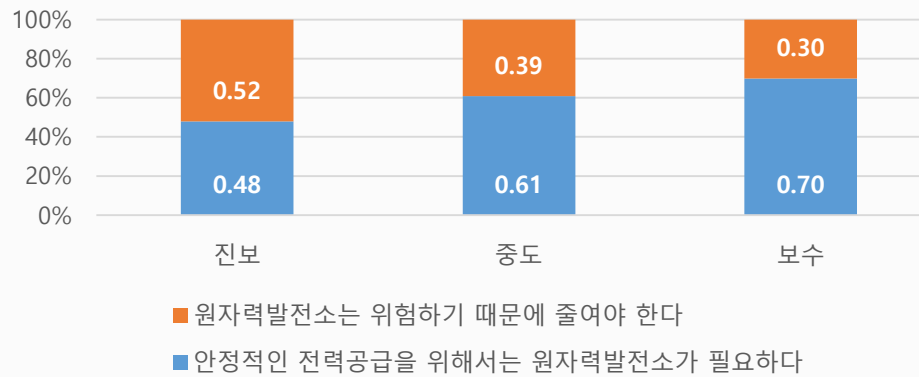
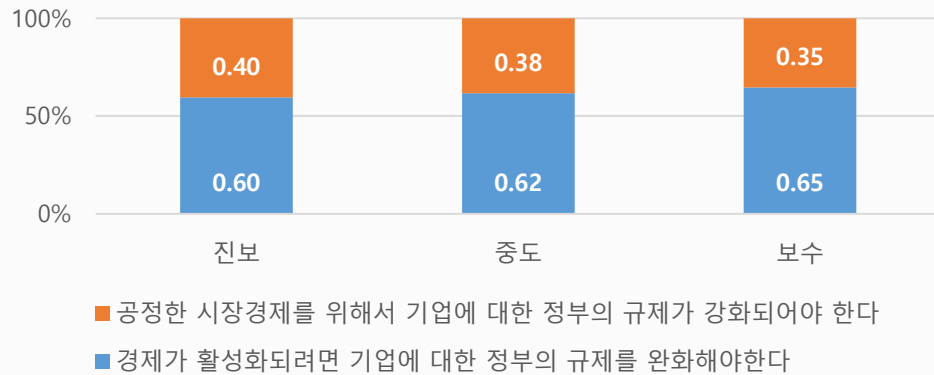
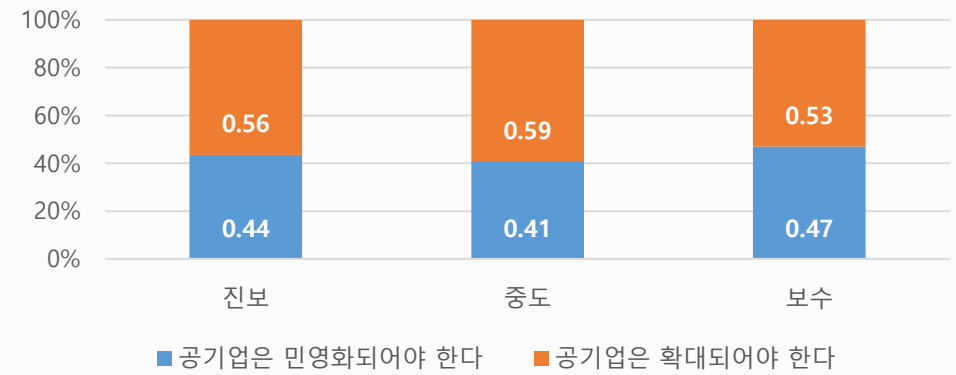
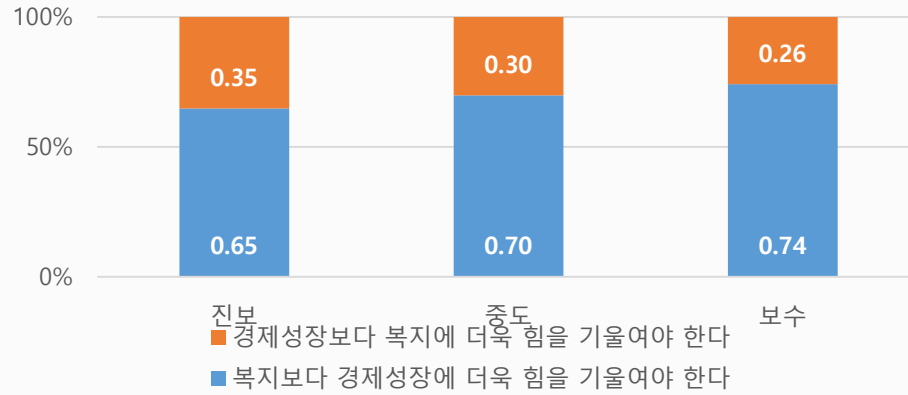
## 차트 제목



	10대		20대		30대		40대		50대		60대	
	명	%	명	%	명	%	명	%	명	%	명	%
육성	11	61	93	57	104	65	106	56	107	54	145	53
규제	7	39	70	43	57	35	83	44	91	46	127	47
합계	18	100	164	100	161	100	190	100	198	100	272	100

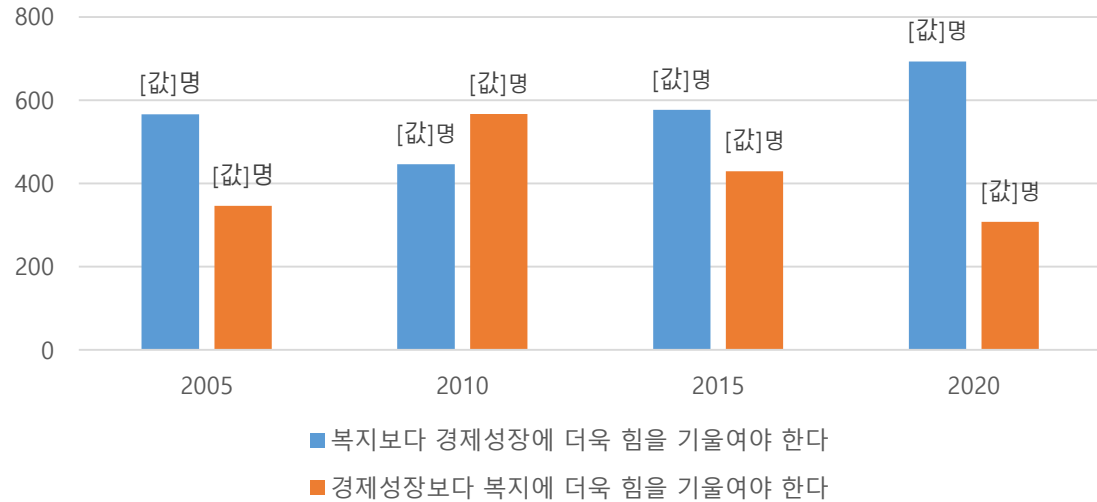
- 문49. 12) 다음 두 가지 의견 중 선택(혁신기업 육성 및 규제)
- 분석결과 **혁신 기업을 육성해야 한다고 나타나(566명, 56.4%)** 사회적 혁신, 사회 기술 발전을 위하여 규제 보다 육성을 더 강조하는 것으로 나타남
- 세대별 분석결과 역시 전 세대에서 혁신 기업 육성을 강조하는 것으로 나타남

## 이념 성향에 따른 정치사회인식



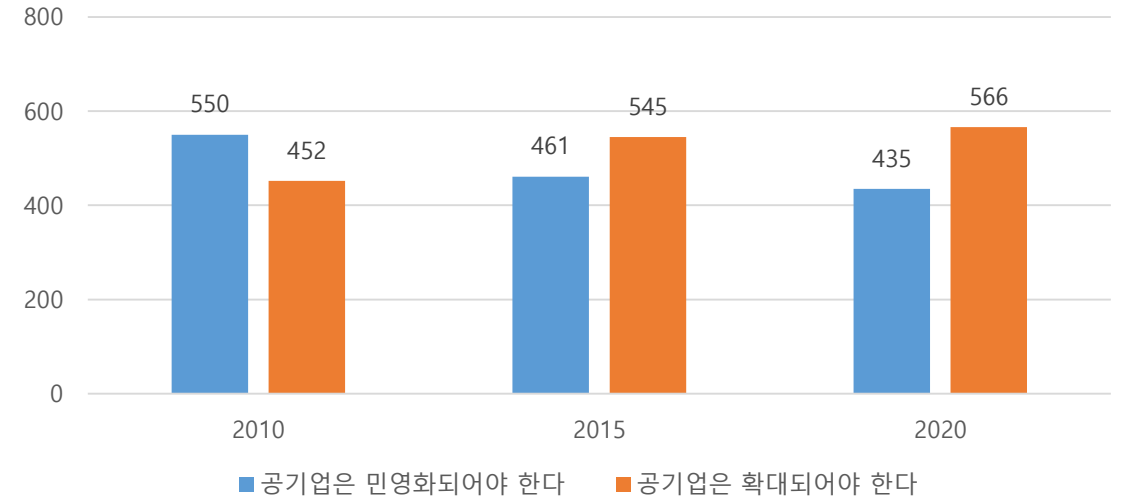


이념성향과 정치사회인식-경제 및 복지



	2005		2010		2015		2020	
	명	%	명	%	명	%	명	%
복지보다 경제성장	566	62	446	44	577	57	693	69
경제성장보다 복지	346	38	567	56	429	43	308	31

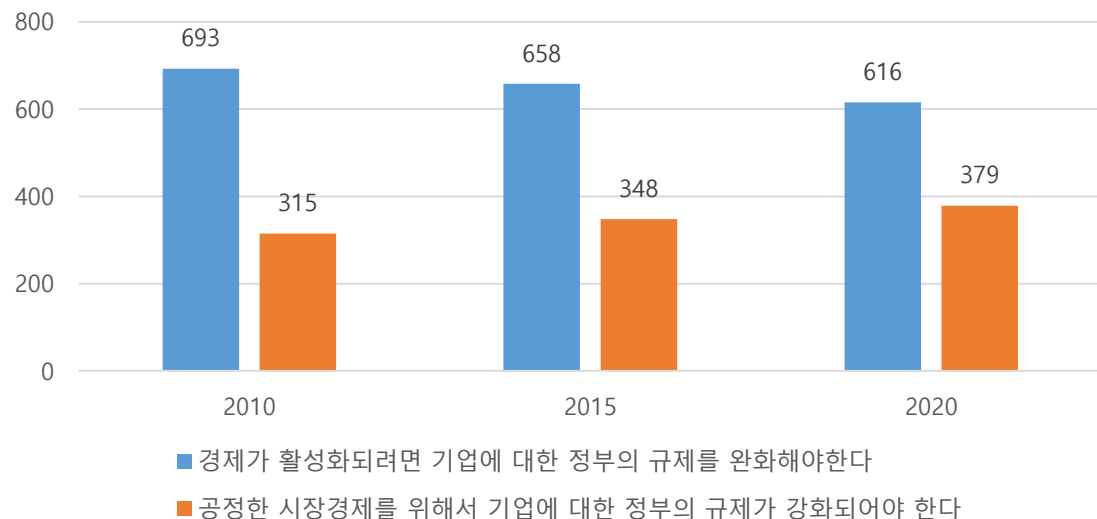
이념성향과 정치사회인식-공기업 인식



	2010		2015		2020	
	명	%	명	%	명	%
공기업 민영화	550	55	461	46	435	43
공기업 확대	452	45	545	54	566	57

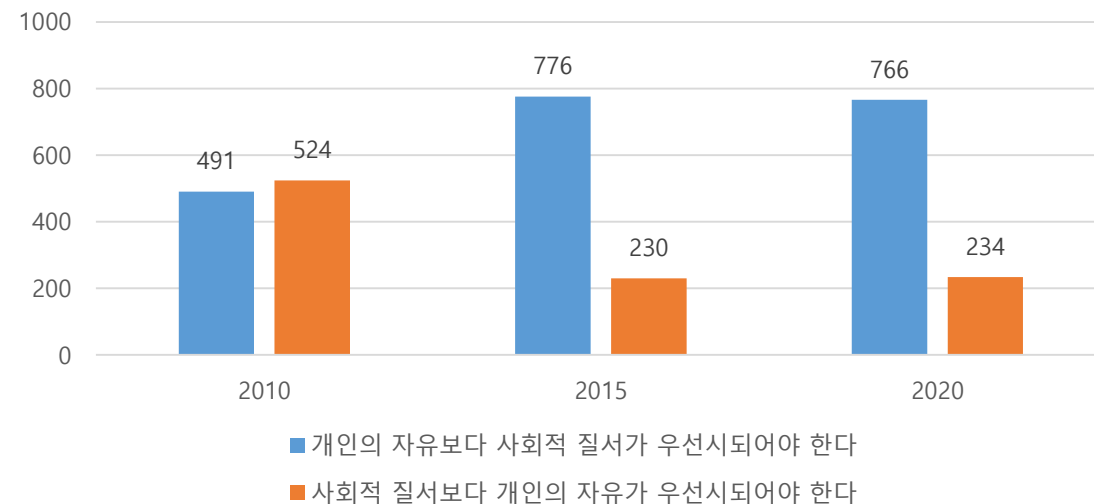
- 문49. 2), 3) 다음 두 가지 의견 중 선택(경제 및 복지 / 공기업 인식)결과 연도별 비교
- 분석결과 2010년 경제성장보다 복지를 강조한 것을 제외하고 **2005년, 2015년, 2020년 복지보다 경제성장을 강조하는 것으로 나타남**. 특히, 2015년보다 2020년 경제성장을 강조하는 비율이 크게 상승함
- 분석결과 **2010년에는 공기업 민영화를 더 강조하였으나 2015년부터 공기업 확대를 강조함**. 2015년보다 2020년 공기업 확대를 강조하는 비율이 증가하였으나 크게 상승하지 않음

이념성향과 정치사회인식-정부 규제



	2010		2015		2020	
	명	%	명	%	명	%
기업에 대한 규제 완화	693	69	658	65	616	62
기업에 대한 규제 강화	315	31	348	35	379	38

이념성향과 정치사회인식-개인 자유 및 사회질서



	2010		2015		2020	
	명	%	명	%	명	%
사회적 질서 우선	491	48	776	77	766	77
개인의 자유 우선	524	52	230	23	234	23

- 문49. 4), 7) 다음 두 가지 의견 중 선택(정부 규제 / 개인 자유 및 사회질서)결과 연도별 비교
- 분석결과 2010년부터 2020년까지 기업에 대한 **규제 완화를 지속적으로 강조**하는 것으로 나타남. 단, 그 격차가 시간이 지나면서 좁혀지고 있음
- 분석결과 2010년에는 개인의 자유가 우선 되었으나 **2015년 이후 사회적 질서를 우선하는 인식이 크게 증가함**. 사회적 안정이라는 가치가 중요시되고 있음을 나타냄

# 2020년 다음 기관에 대해 얼마나 신뢰하십니까?

